


Κανόνες διαχείρισης του Excel

Μπορείτε να διαχειριστείτε και να αφαιρέσετε τους κανόνες μορφοποίησης υπό όρους χρησιμοποιώντας τις λειτουργίες **Εκκαθάριση κανόνων** και **Διαχείριση κανόνων**.

Ακολουθεί το τμήμα Clear Rules του μενού μορφοποίησης υπό όρους:




Μπορείτε να καταργήσετε όλους τους κανόνες από μια **επιλεγμένη περιοχή κελιών** ή από ολόκληρο το υπολογιστικό φύλλο χρησιμοποιώντας τις επιλογές του μενού **Εκκαθάριση κανόνων**.


Μορφοποίηση υπό όρους - Παράδειγμα διαχείρισης κανόνων

Μπορείτε επίσης να χρησιμοποιήσετε την επιλογή του μενού **Διαχείριση κανόνων για να διαγράψετε τους κανόνες μορφοποίησης υπό όρους**.

Ας καταργήσουμε τον κανόνα **Color Scale** που εφαρμόζεται σε όλες τις τιμές Stat:



Επιλέξτε το εύρος **C2:H9**.

Επιλέξτε την επιλογή **Διαχείριση κανόνων** από το μενού Μορφοποίηση υπό όρους  στο **Αρχικό** μενού.



Αυτό το πλαίσιο θα εμφανιστεί στη δεξιά πλευρά του υπολογιστικού φύλλου σας:



Αυτό θα εμφανίσει όλους τους ενεργούς κανόνες που εφαρμόζονται στην επιλεγμένη περιοχή.

Θα υποδεικνύει επίσης σε ποια κελιά εφαρμόζεται ο κανόνας. Το οποίο, σε αυτό το παράδειγμα, είναι **C2:H9**.

Σημείωση: Στην έκδοση του προγράμματος περιήγησης ιστού του Excel, το μόνο πράγμα που μπορεί να διαχειριστεί είναι η κατάργηση των κανόνων.



Κάνοντας κλικ στο εικονίδιο του κάδου ανακύκλωσης θα αφαιρεθεί ένας συγκεκριμένος κανόνας.



Τώρα, τα κελιά δεν έχουν πλέον μορφοποίηση υπό όρους.

Revision #1

Created 30 October 2023 09:01:07 by Admin

Updated 30 October 2023 09:58:08 by Admin